



Комитет по образованию  
Санкт-Петербурга



# Подача заявления на запись в кружок или секцию



Через портал Госуслуг  
**GOSUSLUGI.RU**

**госуслуги**

Телефон / Email / СНИЛС

Пароль

[Восстановить](#)

Войти

[Войти с электронной подписью](#)

[Не удаётся войти?](#)


[Зарегистрироваться](#)

# Шаг 1

**Авторизоваться  
(или зарегистрироваться)  
на портале Госуслуг**

# Шаг 2

Выбрать услугу

A screenshot of a web application interface for selecting services. On the left is a vertical menu with icons and text labels. The 'Дети Образование' (Children Education) item is highlighted with a light blue background. To the right of the menu is a list of services under the heading 'ПОПУЛЯРНЫЕ УСЛУГИ' (Popular Services). The 'Запись в кружки и секции' (Registration in clubs and sections) item is underlined with a red line.

+

Здоровье

📁

Справки Выписки

👤

Пособия Пенсия Льготы

🚗

Авто Права Транспорт

👶

Семья

📖

Дети Образование

👤

Паспорта Регистрация

🔍

Штрафы Долги

🏠

Недвижимость Стройка

🗖

Прочее

ПОПУЛЯРНЫЕ УСЛУГИ

Запись в детский сад

Сертификат на материнский капитал

Ежемесячная выплата на детей от 3 до 7 лет

Ежемесячная выплата женщинам, вставшим на учет в ранние сроки беременности

Распоряжение материнским капиталом

Пушкинская карта

Запись в кружки и секции

Признание иностранных документов об образовании

# Шаг 3

На странице услуги  
нажмите кнопку «Начать»



## Запись на программу дополнительного образования

Найдите подходящую программу и запишите ребёнка на обучение

Для записи необходим [сертификат на дополнительное образование](#).  
Если сертификата ещё нет, вы получите его вместе с услугой


Ответьте на несколько вопросов, чтобы получить услугу

Начать

Получение нефинансового сертификата дополнительного образования происходит автоматически при первом обращении на запись в госуслугах. Выдача финансовых сертификатов в Санкт-Петербурге запланирована с 2023 года.

# Шаг 4

Выберите регион –  
Санкт-Петербург



В каком регионе выбираете программу?

Регион

Республика Адыгея



Санкт-Петербур



г. Санкт-Петербург

# Шаг 5

Выберите учебный год

В каком учебном году ребёнок начнёт обучение?

Текущий 2023/24




# Шаг 6

Выберите программу,  
просмотрите сведения о ней

### Выберите программу

[^ Свернуть](#)

Введите название группы, ФИО педагога, или адрес проведения занятий



[Фильтры](#)[Карта](#)[Список](#)

#### Город-сказка, Город-быль

ГБДОУ детский сад № 46  
Центрального района СПб Гармония

₽ Возможно платное обучение

1-99 лет

## Город-сказка, Город-быль

1-99 лет

ГБДОУ детский сад № 46 Центрального района СПб Гармония

<р>Дополнительная общеразвивающая программа&nbsp;туристско-краеведческой направленности &laquo;Город-сказка, город-быль&raquo; (программа по

📍 191023, г. Санкт-Петербург, Гороховая улица, д. 38, литер А, литер В.

👤 Размер группы до 100 человек

₽ Возможно платное обучение

Описание программы

План занятий

Результаты обучения

Особые условия

Чтобы записаться, выберите открытую группу

Выбрать группу

# Шаг 7

Выберите  
группу обучения

Выберите группу обучения

Город-сказка, Город-быль

^ Свернуть

Введите ФИО педагога, название группы

Фильтры

Группа для записи (артикул 172916)





# Шаг 8

## Укажите дату начала обучения

Внимание! Это скорее справочная информация, не влияющая на дату старта занятий группы

### Когда планируете начать обучение?

Город-сказка, Город-быль, Группа для записи (артикул 172916)

Дата начала обучения

Сентябрь 2023 < >

пн	вт	ср	чт	пт	сб	вс
			1	2	3	4
5	6	7	8	9	10	11
12	13	14	15	16	17	18
19	20	21	22	23	24	25
26	27	28	29	30		

# Шаг 9

## Выберите способ оплаты

В регионе «г. Санкт-Петербург» сейчас это способ оплаты «Из личных средств».

Даже если Вы записываетесь на бесплатную программу.

Нажмите «Продолжить».

В случае бюджетной программы средства на оплату не будут начисляться, Вы будете заниматься бесплатно

### Выберите способ оплаты

Город-сказка, Город-быль, Группа для записи (артикул 172916)

#### Оплата

☒ Из личных средств

[Подробнее о способах оплаты](#)

Продолжить

# Шаг 10

## Выберите ребенка для записи

**Кого хотите записать?**

Добавить данные ребёнка

—

Александр

Добавить данные ребёнка


Можно выбрать как одного из детей, о которых вы вносили информацию уже, так и нажать «Добавить данные ребенка» для внесения данных по новому ребенку.

В последующих шагах в этом случае вы будете не сверять, а вносить информацию

# Шаг 11

В следующих окнах необходимо сверить или дополнить данные о ребенке

**Подтвердите данные ребёнка**

 Элеонора, 11 лет

**Иванова Элеонора Петровна**

Дата рождения  
10.10.2010


**Свидетельство о рождении**

Серия и номер  
II-МЮ 111111

Дата выдачи  
11.10.2010

**Подтвердите контактный телефон**

Контактный телефон  
+7 (931) 976-62-85


 Редактировать

**Верно**


# Шаг 12

## Внесение или подтверждение данных о ребенке

**Подтвердите СНИЛС ребёнка**


 Элеонора, 11 лет

СНИЛС  
862-091-140 93

 Редактировать

**Верно**

**Подтвердите адрес постоянной регистрации ребёнка**

 Элеонора, 11 лет

Населённый пункт, улица и дом

214000, обл. Смоленская, г. Смоленск, ул. Ленина, д. 5, кв. 11

[Уточнить адрес](#)

☐ Нет дома ☐ Нет квартиры

**Продолжить**

# Шаг 13

Ознакомьтесь с правилами  
предоставления услуги

Правила предоставления услуги

Согласие на выпуск и использование сертификата  
дополнительного образования

Согласие на обработку персональных данных

Нажимая "Продолжить", вы соглашаетесь с правилами предоставления услуги

Продолжить



# Шаг 13

## Портал автоматически запросит сведения о сертификате

### Данные о сертификате



#### Идёт поиск

Для записи ребёнку необходим сертификат дополнительного образования. Дождитесь, пока сертификат будет найден или выпущен

Это может занять несколько минут. Не закрывайте страницу



Внимание!

В Санкт-Петербурге в 2022 году не используются финансовые сертификаты, однако для портала Госуслуг это обязательный шаг подачи заявления.

Подождите, пожалуйста, пока система выполнит требуемые для нее действия и сформирует нефинансовый сертификат (автоматически)

Это может занять около минуты.

# Шаг 14

## Система отправляет заявление

### Заявление отправлено

#### Дождитесь ответа

Организатор рассмотрит заявление и свяжется с вами в личном кабинете Госуслуг, по телефону или электронной почте

Если есть вопросы по обучению, обращайтесь к организатору. Телефон указан в деталях заявления

[В личный кабинет](#)

Готово!

Отправленное заявление и данные по нему можно найти через главное меню портала «Госуслуги» в разделе «Заявления»